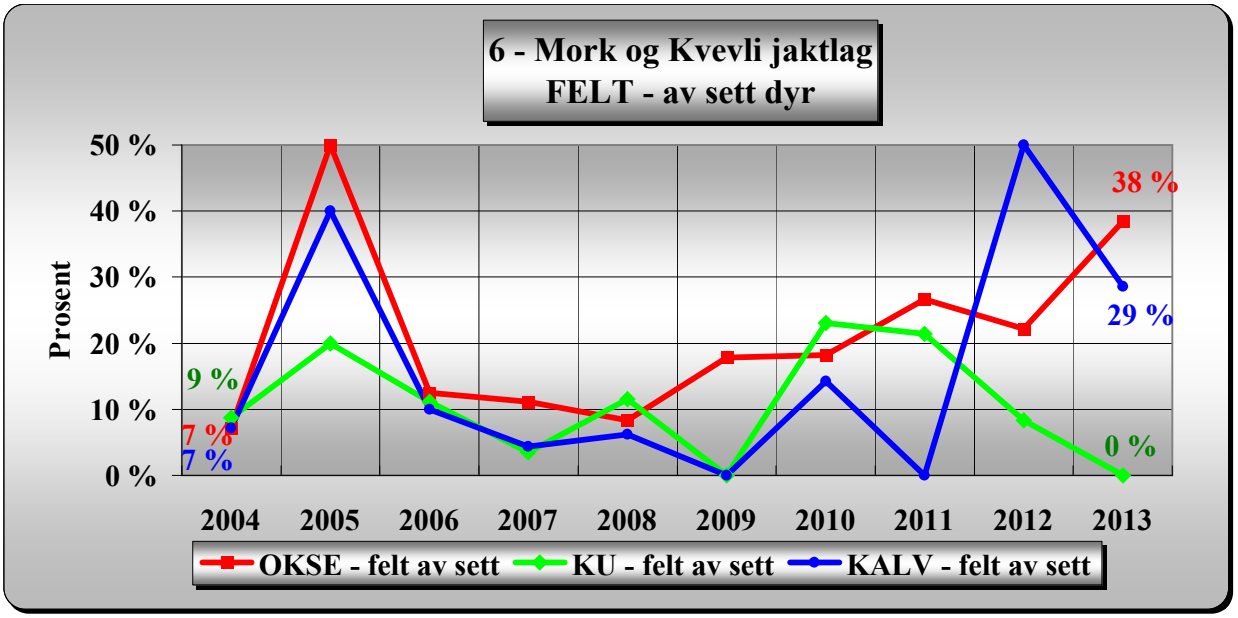
6 - Mork og Kvevli jaktlag
FELT - av sett dyr
Prosent
50 %
40 %
30 %
20 %
10 %
0 %
38 %
29 %
9 %
7 %
7 %
0 %
2004
2005
2006
2007
2008
2009
2010
2011
2012
2013
OKSE - felt av sett
KU - felt av sett
KALV - felt av sett

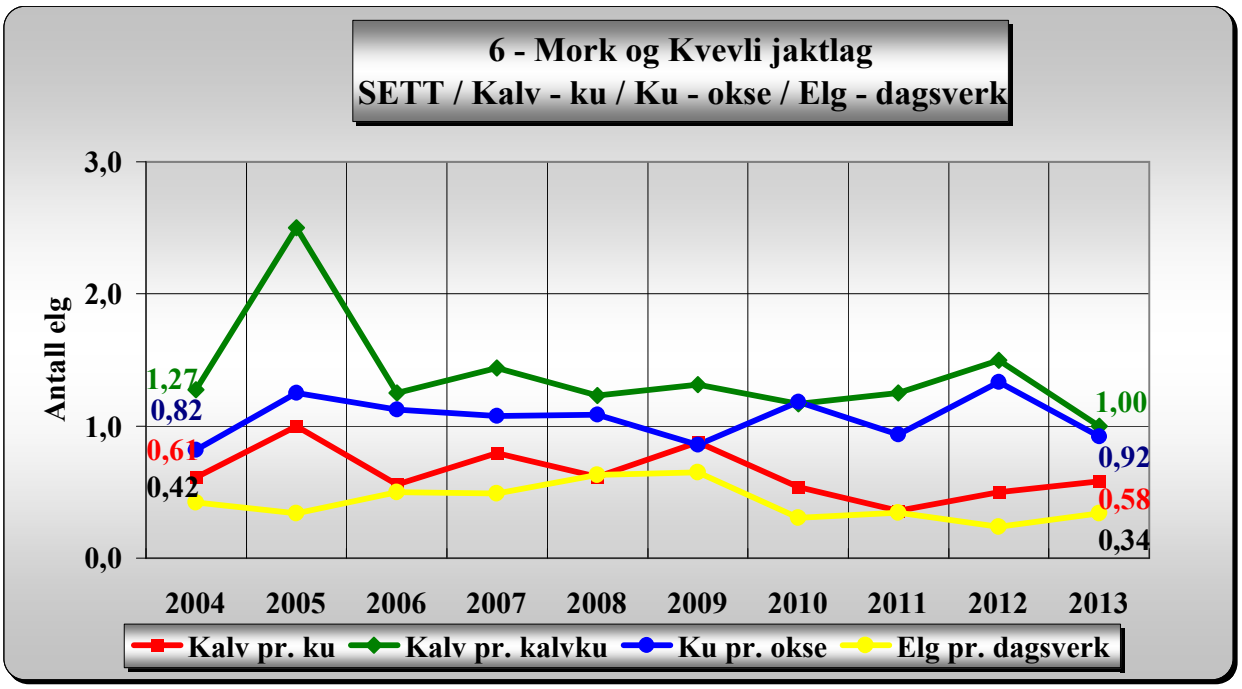
6 - Mork og Kvevli jaktlag
SETT / Kalv - ku / Ku - okse / Elg - dagsverk
Antall elg
3,0
2,0
1,0
0,0
1,27
0,82
0,61
0,42
1,00
0,92
0,58
0,34
2004
2005
2006
2007
2008
2009
2010
2011
2012
2013
Kalv pr. ku
Kalv pr. kalvku
Ku pr. okse
Elg pr. dagsverk

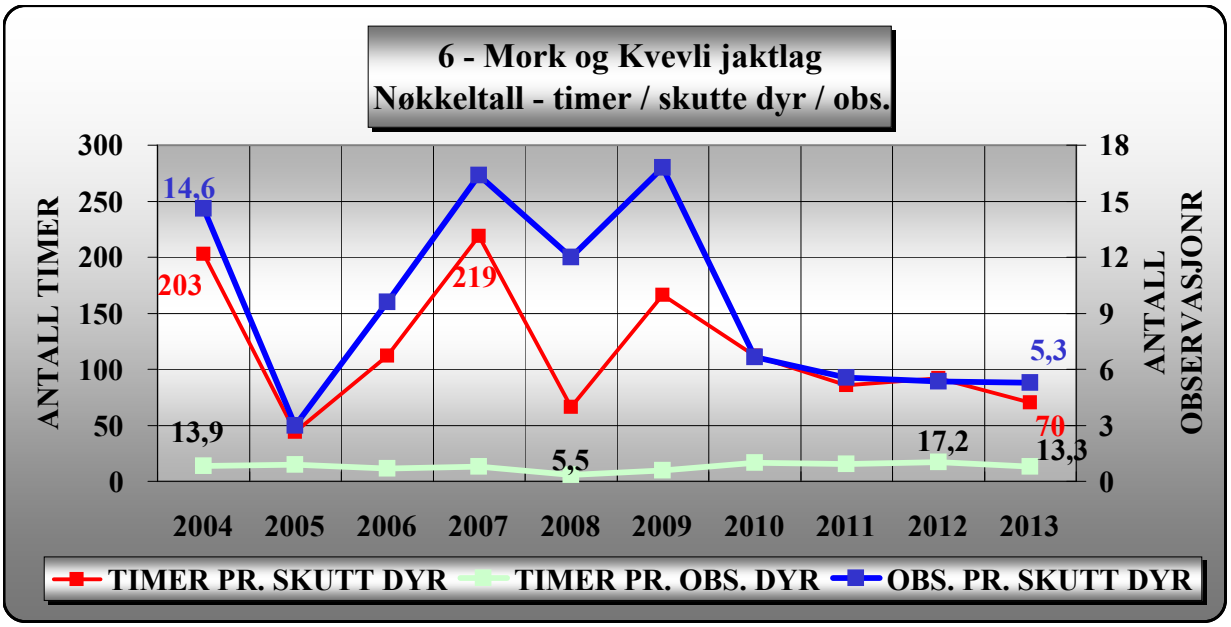
6 - Mork og Kvevli jaktlag
Nøkkeltall - timer / skutte dyr / obs.
ANTALL TIMER
300
250
200
150
100
50
0
ANTALL OBSERVASJONER
18
15
12
9
6
3
0
14,6
203
219
5,3
70
13,9
5,5
17,2
13,3
2004
2005
2006
2007
2008
2009
2010
2011
2012
2013
TIMER PR. SKUTT DYR
TIMER PR. OBS. DYR
OBS. PR. SKUTT DYR

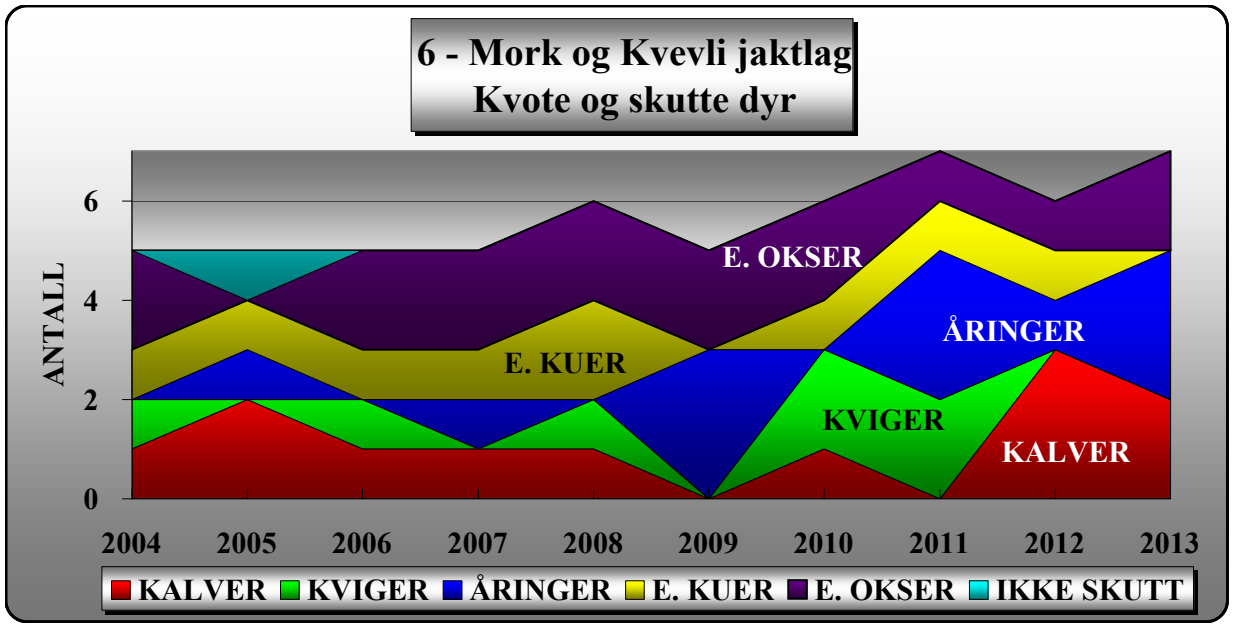
6 - Mork og Kvevli jaktlag
Kvote og skutte dyr
ANTALL
0
2
4
6
2004
2005
2006
2007
2008
2009
2010
2011
2012
2013
E. OKSER
ÅRINGER
E. KUER
KVIGER
KALVER
KALVER
KVIGER
ÅRINGER
E. KUER
E. OKSER
IKKE SKUTT

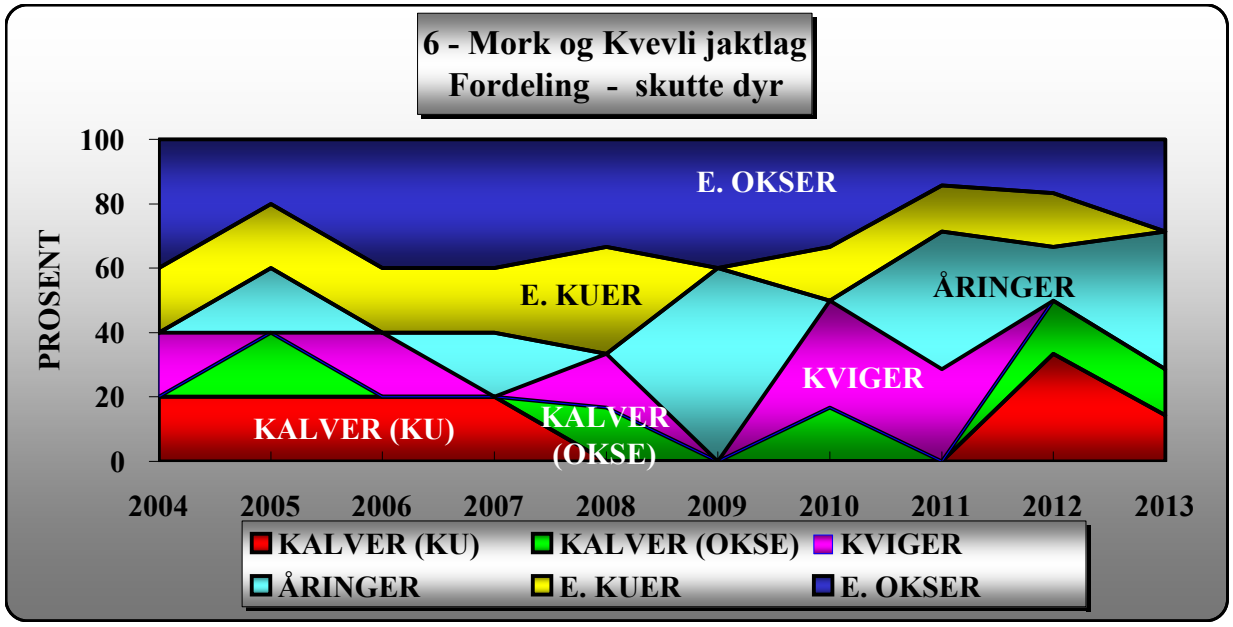
6 - Mork og Kvevli jaktlag
Fordeling - skutte dyr
PROSENT
0
20
40
60
80
100
2004
2005
2006
2007
2008
2009
2010
2011
2012
2013
E. OKSER
E. KUER
ÅRINGER
KVIGER
KALVER (KU)
KALVER (OKSE)
KALVER (KU)
KALVER (OKSE)
KVIGER
ÅRINGER
E. KUER
E. OKSER

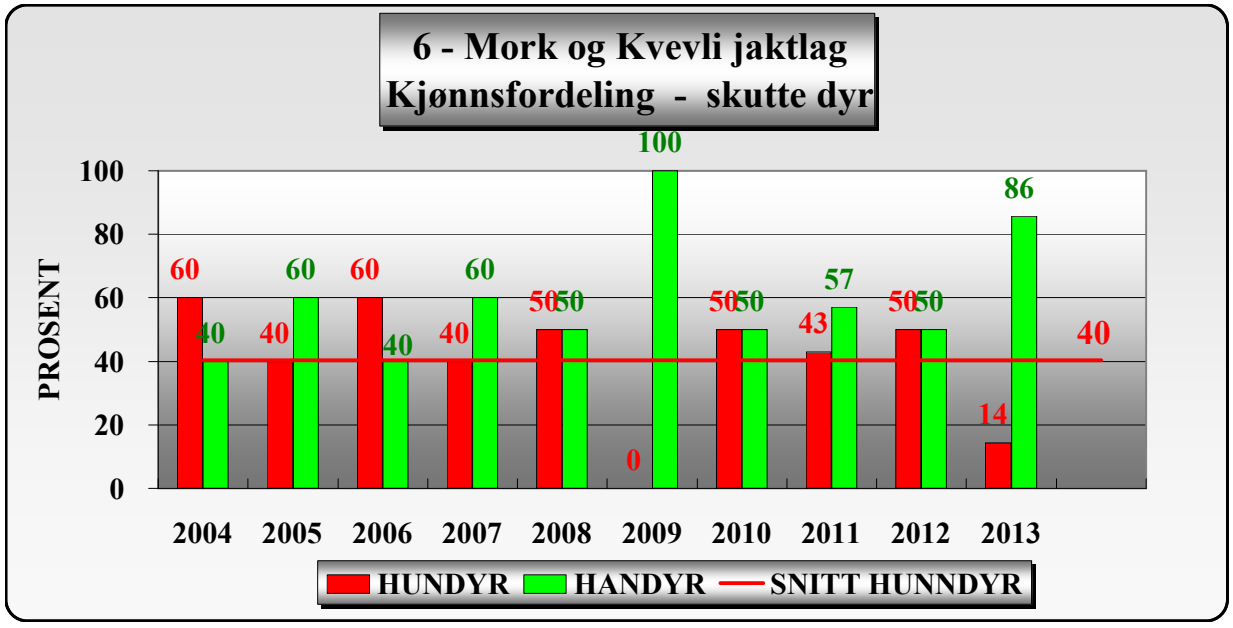
6 - Mork og Kvevli jaktlag
Kjønnsfordeling - skutte dyr
PROSENT
0
20
40
60
80
100
60
40
40
60
60
40
40
60
50
50
0
100
50
50
43
57
50
50
14
86
40
2004
2005
2006
2007
2008
2009
2010
2011
2012
2013
HUNDYR
HANDYR
SNITT HUNNDYR