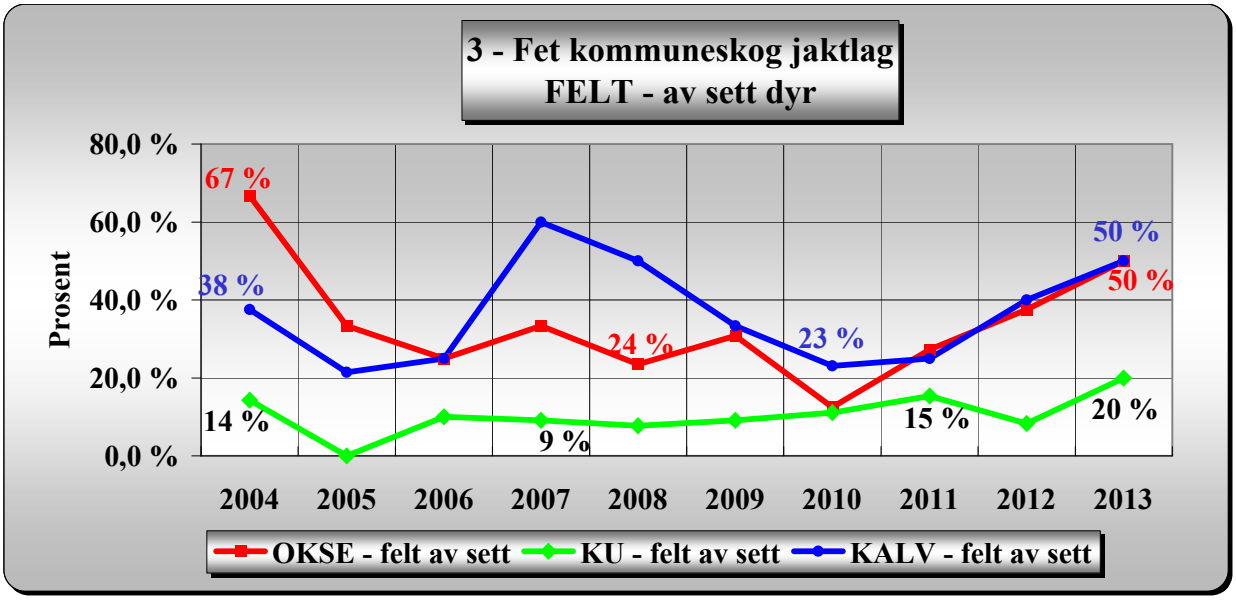
3 - Fet kommuneskog jaktlag
FELT - av sett dyr
Prosent
80,0 %
60,0 %
40,0 %
20,0 %
0,0 %
67 %
38 %
24 %
23 %
50 %
50 %
14 %
9 %
15 %
20 %
2004
2005
2006
2007
2008
2009
2010
2011
2012
2013
OKSE - felt av sett
KU - felt av sett
KALV - felt av sett

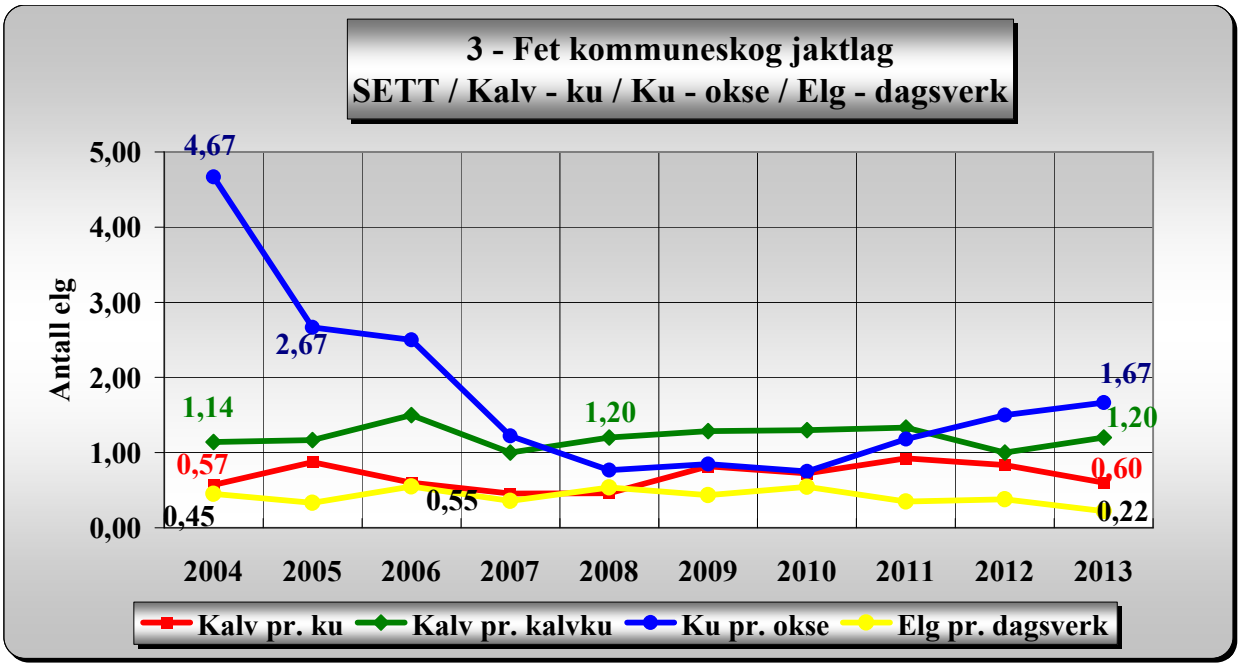
3 - Fet kommuneskog jaktlag
SETT / Kalv - ku / Ku - okse / Elg - dagsverk
Antall elg
5,00
4,00
3,00
2,00
1,00
0,00
4,67
2,67
1,67
1,14
1,20
1,20
0,57
0,60
0,45
0,55
0,22
2004
2005
2006
2007
2008
2009
2010
2011
2012
2013
Kalv pr. ku
Kalv pr. kalvku
Ku pr. okse
Elg pr. dagsverk

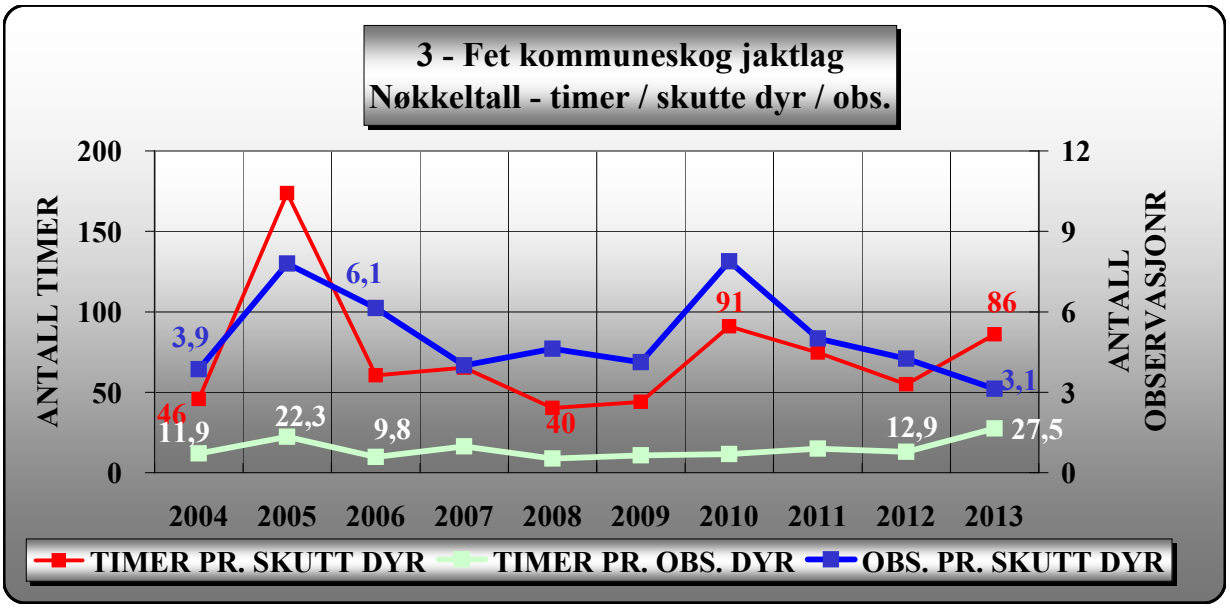
3 - Fet kommuneskog jaktlag
Nøkkeltall - timer / skutte dyr / obs.
ANTALL TIMER
200
150
100
50
0
12
9
6
3
0
ANTALL OBSERVASJONR
3,9
6,1
91
86
3,1
46
40
11,9
22,3
9,8
12,9
27,5
2004
2005
2006
2007
2008
2009
2010
2011
2012
2013
TIMER PR. SKUTT DYR
TIMER PR. OBS. DYR
OBS. PR. SKUTT DYR

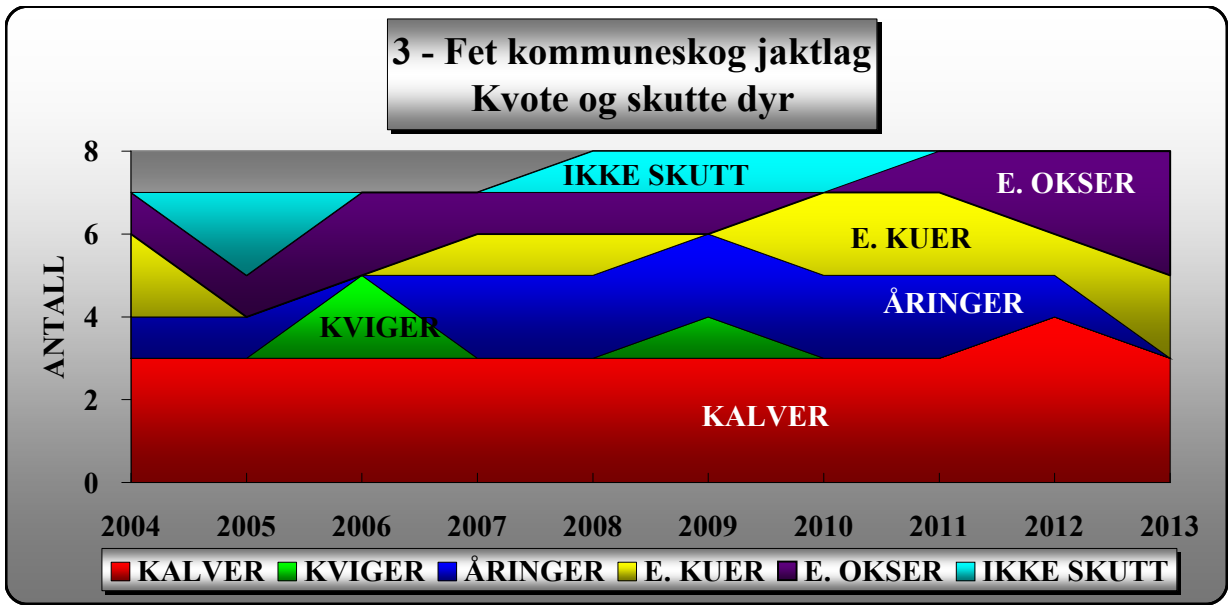
3 - Fet kommuneskog jaktlag
Kvote og skutte dyr
ANTALL
8
6
4
2
0
IKKE SKUTT
E. OKSER
E. KUER
ÅRINGER
KVIGER
KALVER
2004
2005
2006
2007
2008
2009
2010
2011
2012
2013
KALVER
KVIGER
ÅRINGER
E. KUER
E. OKSER
IKKE SKUTT

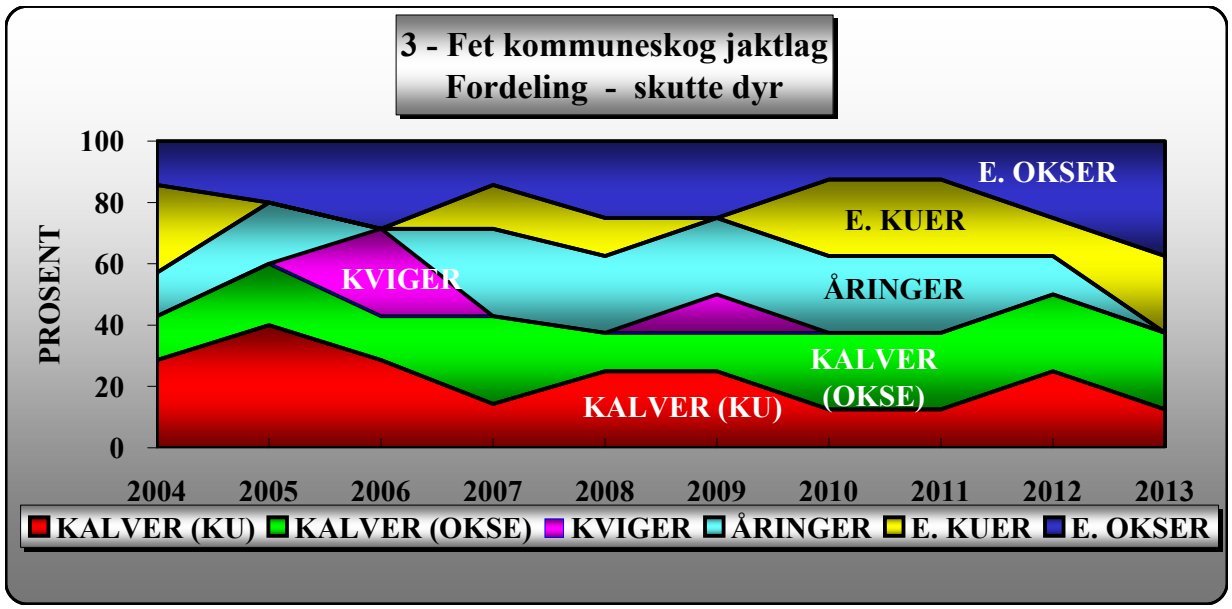
3 - Fet kommuneskog jaktlag
Fordeling - skutte dyr
PROSENT
100
80
60
40
20
0
E. OKSER
E. KUER
KVIGER
ÅRINGER
KALVER (OKSE)
KALVER (KU)
2004
2005
2006
2007
2008
2009
2010
2011
2012
2013
KALVER (KU)
KALVER (OKSE)
KVIGER
ÅRINGER
E. KUER
E. OKSER

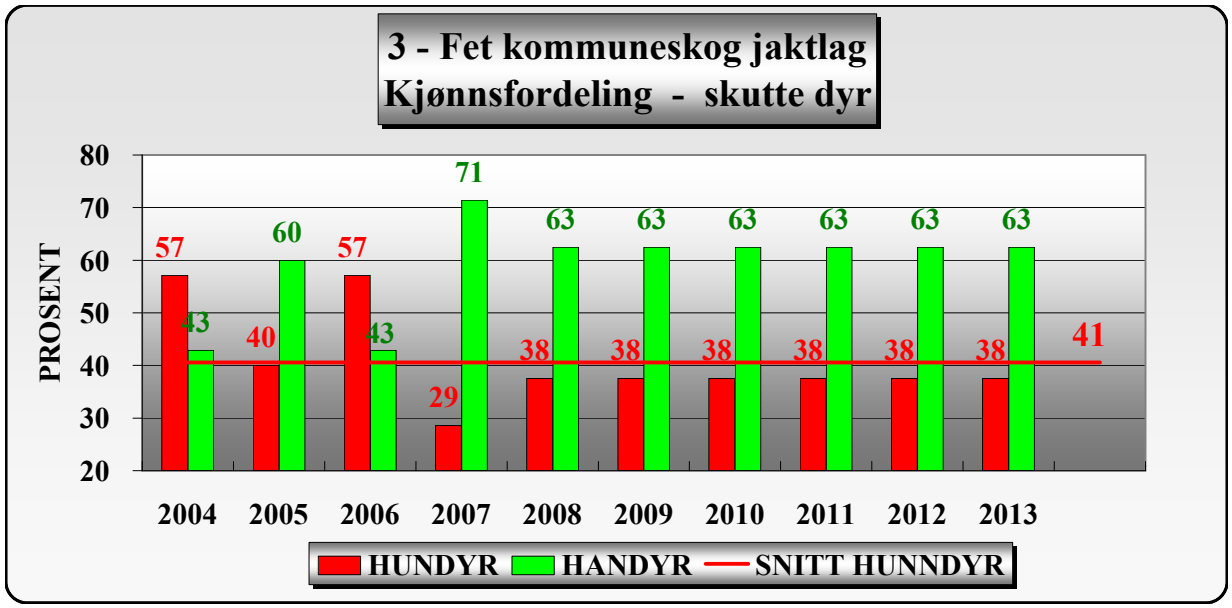
3 - Fet kommuneskog jaktlag
Kjønnsfordeling - skutte dyr
PROSENT
80
70
60
50
40
30
20
57
43
40
60
57
43
29
71
38
63
38
63
38
63
38
63
38
63
38
63
41
2004
2005
2006
2007
2008
2009
2010
2011
2012
2013
HUNDYR
HANDYR
SNITT HUNNDYR